Organisation des Nations Unies
pour l'alimentation et l'agriculture

AGRIS

Système international d'information pour les sciences et la technologie agricoles

Manuel de l'utilisateur

Troisième édition

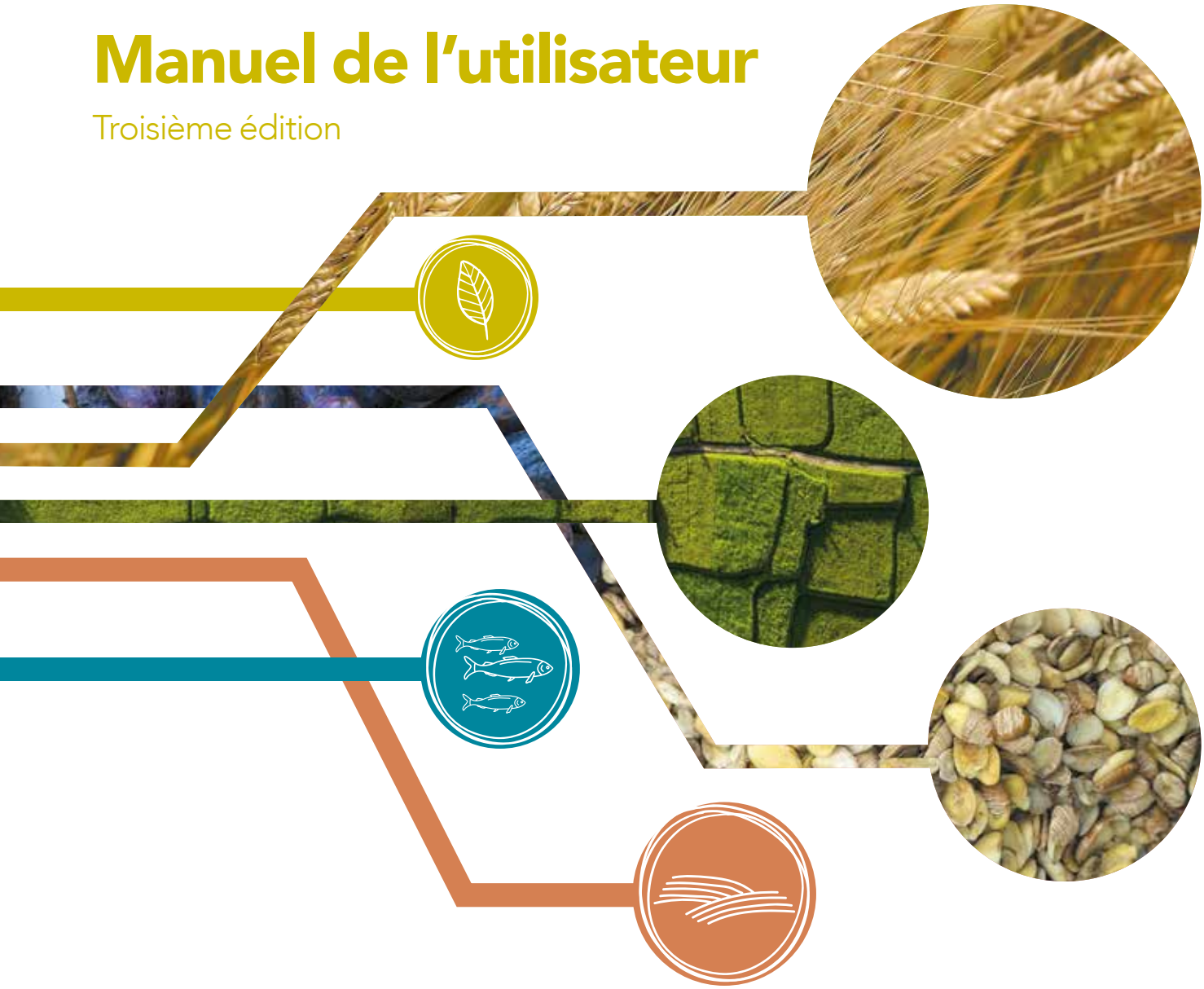

Citer comme suit:
FAO. 2024. AGRIS – *Système international d'information pour les sciences et la technologie agricoles – Manuel de l'utilisateur* Troisième édition. Rome. https://doi.org/10.4060/cd1334fr

Les appellations employées dans ce produit d'information et la présentation des données qui y figurent n'impliquent de la part de l'Organisation des Nations Unies pour l'alimentation et l'agriculture (FAO) aucune prise de position quant au statut juridique ou au stade de développement des pays, territoires, villes ou zones, ou de leurs autorités, ni quant au tracé de leurs frontières ou limites. Le fait qu'une société ou qu'un produit manufacturé, breveté ou non, soit mentionné ne signifie pas que la FAO approuve ou recommande ladite société ou ledit produit de préférence à d'autres sociétés ou produits analogues qui ne sont pas cités

© FAO, 2024
Première édition, 2020
Deuxième édition, 2022

Certains droits réservés. Cette œuvre est mise à la disposition du public selon les termes de la Licence Creative Commons Attribution-Pas d'Utilisation Commerciale-Partage dans les Mêmes Conditions 3.0 Organisations Intergouvernementales (CC BY NC-SA 3.0 IGO; creativecommons.org/licenses/by-nc-sa/3.0/igo/legalcode).

Selon les termes de cette licence, cette œuvre peut être copiée, diffusée et adaptée à des fins non commerciales, sous réserve que la source soit mentionnée. Lorsque l'œuvre est utilisée, rien ne doit laisser entendre que la FAO cautionne tels ou tels organisation, produit ou service. L'utilisation du logo de la FAO n'est pas autorisée. Si l'œuvre est adaptée, le produit de cette adaptation doit être diffusé sous la même licence Creative Commons ou sous une licence équivalente. Si ce document fait l'objet d'une traduction, il est obligatoire d'intégrer la clause de non-responsabilité suivante accompagnée de la citation indiquée ci-après:
«La traduction n'a pas été réalisée par l'Organisation des Nations Unies pour l'alimentation et l'agriculture (FAO). La FAO n'est pas responsable du contenu ni de l'exactitude de la traduction. L'édition originale [langue] est celle qui fait foi.»

Tout litige relatif à la présente licence ne pouvant être résolu à l'amiable sera réglé par voie de médiation et d'arbitrage tel que décrit à l'Article 8 de la licence, sauf indication contraire contenue dans le présent document. Les règles de médiation applicables seront celles de l'Organisation mondiale de la propriété intellectuelle (www.wipo.int/amc/fr/mediation/rules) et tout arbitrage sera mené conformément au Règlement d'arbitrage de la Commission des Nations Unies pour le droit commercial international (CNUDCI).

Matériel attribué à des tiers
Il incombe aux utilisateurs souhaitant réutiliser des informations ou autres éléments contenus dans cette œuvre qui sont attribués à un tiers, tels que des tableaux, des figures ou des images, de déterminer si une autorisation est requise pour leur réutilisation et d'obtenir le cas échéant la permission de l'ayant-droit. Toute action qui serait engagée à la suite d'une utilisation non autorisée d'un élément de l'œuvre sur lequel une tierce partie détient des droits ne pourrait l'être qu'à l'encontre de l'utilisateur.

Ventes, droits et licences
Les produits d'information de la FAO sont disponibles sur le site web de la FAO (www.fao.org/publications) et peuvent être achetés sur demande adressée par courriel à publications-sales@fao.org. Les demandes visant un usage commercial doivent être soumises à: www.fao.org/contact-us/licence-request. Les questions relatives aux droits et aux licences doivent être adressées à: copyright@fao.org.

Photographies (page de couverture): © AdobeStock, Flickr x2

TABLE DES MATIÈRES

Sigles et abréviations III
Introduction IV
Messages clés V

1.0 À propos d'AGRIS 1

2.0 L'interface de recherche d'AGRIS 3
2.1 Recherche simple 5
2.2 Troncature et caractères de remplacement 7
2.3 Recherche avancée 8
2.4 Opérateurs booléens 9
2.5 Paramètres de filtrage d'AGRIS 10
2.5.1 La fonction «Rechercher dans» 10
2.5.2 Filtrage par fournisseur de données d'AGRIS 10
2.5.3 Filtrage par langue 11
2.5.4 Filtrage par date de publication 11
2.5.5 Filtrage par texte intégral 11
2.5.6 Filtrage selon d'autres agrégateurs de contenu 11
2.6 Un exemple de résultat en détail 12

3.0 Ressources complémentaires sur AGRIS 13

SIGLES ET ABRÉVIATIONS

AGRICOLA: AGRICultural OnLine Access

AGRIS: Système international d'information pour les sciences et la technologie agricoles

DOAJ: Directory of Open Access Journals [répertoire des revues libres d'accès]

FAO: Organisation des Nations Unies pour l'alimentation et l'agriculture

SciELO: Scientific Electronic Library Online [bibliothèque scientifique électronique en ligne]

URL: Uniform Resource Locator [localisateur uniforme de ressource]

Toutes les photos: © AdobeStock

INTRODUCTION

Organismes de recherche, établissements d'enseignement supérieur et décideurs doivent pouvoir accéder à des informations scientifiques pertinentes en temps opportun pour produire des connaissances, renforcer les capacités de recherche et favoriser la prise de décisions éclairées dans les domaines de l'alimentation et de l'agriculture. Pour faciliter l'accès à l'information scientifique, l'Organisation des Nations Unies pour l'alimentation et l'agriculture (FAO) permet le transfert de connaissances par l'intermédiaire de plateformes en ligne, notamment le Système international d'information pour les sciences et la technologie agricoles AGRIS.

AGRIS est l'une des bases de données consacrées aux publications scientifiques sur l'alimentation et l'agriculture les plus complètes au monde. Accessibles à l'aide d'une interface de recherche conviviale, ses quelques millions de fiches bibliographiques, rédigées dans plus de 100 langues, sont disponibles gratuitement pour les utilisateurs du monde entier. AGRIS est aussi un réseau international de fournisseurs de données réunissant des éditeurs, des administrations publiques et des organismes de recherche, qui fournissent bénévolement des informations (métadonnées) sur les publications scientifiques en matière d'agriculture et d'alimentation. Ces fiches sont présentées dans des formats multilingues et contiennent généralement des liens vers le texte intégral, offrant aux utilisateurs un accès à la littérature scientifique du monde entier.

La littérature «grise», les articles de revues et les rapports techniques risquent de ne pas être suffisamment utilisés, voire pourraient être perdus, si des technologies ne sont pas mises en œuvre pour garantir l'accessibilité générale, l'interopérabilité et les possibilités de réutilisation de ces ressources. En rendant les informations bibliographiques relatives à la littérature scientifique et les références des données de recherche accessibles au sein d'une vaste collection, AGRIS apporte sa pierre à la création d'un «patrimoine commun d'information» pour la recherche agricole. Dans la mesure où toutes les fiches sont en outre indexées par Google Scholar, participer à AGRIS confère également aux données locales un surcroît de visibilité au-delà de la diffusion des connaissances dans le cadre des examens par les pairs.

Le thésaurus multilingue AGROVOC est l'un des principaux piliers de ce patrimoine commun d'information sur l'alimentation et l'agriculture. Cependant, on ne peut tirer pleinement parti de la puissance d'un système d'information participatif distribué à l'échelle mondiale que si chaque contributeur applique certaines normes, et notamment emploie un langage et une terminologie reconnus. AGROVOC contribue à établir un vocabulaire commun pour l'alimentation et l'agriculture à travers le monde et permet actuellement aux utilisateurs de travailler avec des concepts agricoles pertinents dans 42 langues. Ce faisant, il permet à AGRIS de transcender les frontières techniques, géographiques, politiques et linguistiques.

AGRIS a évolué au cours des dernières années, passant du format papier au numérique et d'un modèle centralisé à un réseau distribué, et s'impose aujourd'hui comme une ressource d'information reconnue dans le monde entier. L'objectif du présent manuel est de montrer aux utilisateurs comment effectuer des recherches dans la base de données AGRIS de façon simple et efficace.

MESSAGES CLÉS

AGRIS fournit un accès gratuit à plus de 13 millions de fiches bibliographiques.

Les fiches d'**AGRIS** sont rédigées dans plus de 100 langues.

Les fiches d'**AGRIS** reposent essentiellement sur le thésaurus multilingue AGROVOC, qui couvre tous les domaines d'intérêt de la FAO.

«Le Système international d'information pour les sciences et la technologie agricoles (AGRIS) est l'une des bases de données bibliographiques les plus anciennes au monde, ce qui en fait une référence en matière de mise en commun des connaissances pour les institutions et les organisations de recherche agricole du monde entier.»

Enrico Bonaiuti, chef d'équipe au Centre international de recherches agricoles dans les zones arides (ICARDA) et spécialiste de la gestion de programme au Centre international de la pomme de terre.

Photos: © AdobeStock x2, Flickr

1. À PROPOS D'**AGRIS**

Photos: © AdobeStock, Flickr x2

AGRIS se compose de deux éléments principaux: un réseau et une base de données.

Le réseau AGRIS désigne la communauté des organisations contributrices des différents pays. Depuis les années 1970, le réseau s'est étendu et englobe aujourd'hui des institutions de plus de 150 pays. AGRIS est aussi une base de données consultable qui comprend plusieurs millions de fiches bibliographiques structurées relevant des sciences et techniques agricoles. Toutes les informations et ressources pertinentes concernant la contribution à AGRIS et l'utilisation de ses contenus sont disponibles sur un portail web.

L'objectif d'AGRIS est de fournir des informations complètes issues de recherches universitaires sur l'agriculture, en acceptant les contenus liés à l'ensemble des domaines d'intérêt de la FAO proposés par les fournisseurs de données. AGRIS est destiné à quiconque s'intéresse à ces types de travaux – étudiants, scientifiques, bibliothécaires, chercheurs, éditeurs et décideurs, entre autres.

Utilisateurs d'AGRIS

- responsables politiques
- étudiants du troisième cycle
- conférenciers
- bibliothécaires et autres professionnels de l'information
- praticiens du monde agricole
- associations professionnelles
- chercheurs

Fournisseurs de données d'AGRIS

- établissements universitaires
- programmes de développement
- organisations internationales et nationales
- organismes gouvernementaux
- bibliothèques
- éditeurs
- centres de recherche

TYPES DE CONTENU

- livres et chapitres de livres
- documents de conférence
- ensembles de données
- articles de revues
- cartes
- monographies
- projets scientifiques et techniques
- rapports scientifiques et techniques
- thèses

QUELQUES SUJETS COUVERTS PAR AGRIS

- économie agroalimentaire
- innovation agricole
- agroécologie
- production et santé animales
- aquaculture et pêche
- agriculture numérique
- changement climatique, biodiversité et environnement
- alimentation et nutrition
- systèmes alimentaires et sécurité sanitaire des aliments
- forêts
- transformation rurale inclusive et égalité des genres
- terres et eaux
- production végétale et protection des plantes

2. L'INTERFACE DE RECHERCHE D'**AGRIS**

Photos: © AdobeStock

Tout utilisateur peut accéder à AGRIS depuis la page agris.fao.org. AGRIS facilite l'accès aux connaissances et à l'information en indexant des livres, des chapitres de livres, des ensembles de données, des articles de revues, des monographies ainsi que de la littérature «grise» telle que rapports scientifiques et techniques non publiés, thèses, mémoires et documents de conférence. AGRIS indexe les références bibliographiques mais ne stocke pas le texte intégral des articles.

S'agissant des ressources soumises avant 2010, le lien vers le texte intégral de l'article n'est pas toujours proposé. Pour les fiches sans lien vers le texte intégral, il est recommandé à l'utilisateur de contacter directement le fournisseur de données pour lui demander un exemplaire électronique de la ressource.

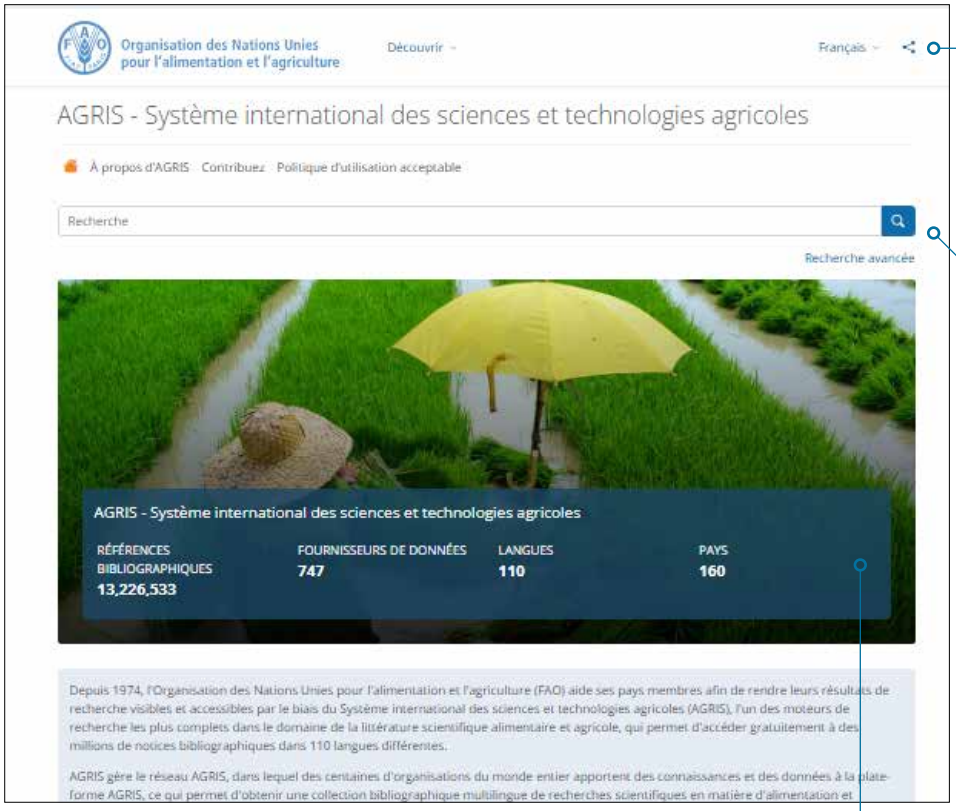

L'interface de recherche d'AGRIS peut être affichée en anglais, arabe, chinois, espagnol, français et russe.

Accès à la recherche avancée.

La partie centrale de la page d'accueil d'AGRIS donne des informations générales sur la base de données: nombre de fiches, nombre d'ensembles de données et nombre de fournisseurs de données.

Figure 1
Page d'accueil d'AGRIS

AGRIS propose plusieurs options pour effectuer une recherche d'information:

- recherche simple – à l'aide de mots-clés et d'expressions
- troncature et caractères de remplacement
- recherche avancée – à l'aide d'opérateurs booléens
- filtrage des résultats de la recherche
- navigation

2.1
RECHERCHE SIMPLE

Chercher des informations dans AGRIS est très simple. Pour lancer une recherche, l'utilisateur peut saisir dans la barre de recherche des mots-clés liés à un sujet, le nom d'un auteur ou un titre. Il est possible de lancer la recherche en cliquant sur l'icône «Loupe» ou sur la touche «Entrée» du clavier. Une page de résultats liés aux termes de la recherche s'affiche. Les mots de la recherche qui figurent tels quels dans les fiches d'AGRIS sont surlignés en jaune. Les résultats de recherche peuvent être affinés à l'aide de filtres supplémentaires: texte intégral uniquement, inclusion des fiches (ou notices) bibliographiques des agrégateurs, date de publication, langue, fournisseur de données, source des données par pays et descripteurs (ou mots-clés) AGROVOC.

Figure 2
Exemple de page de résultats de recherche dans AGRIS

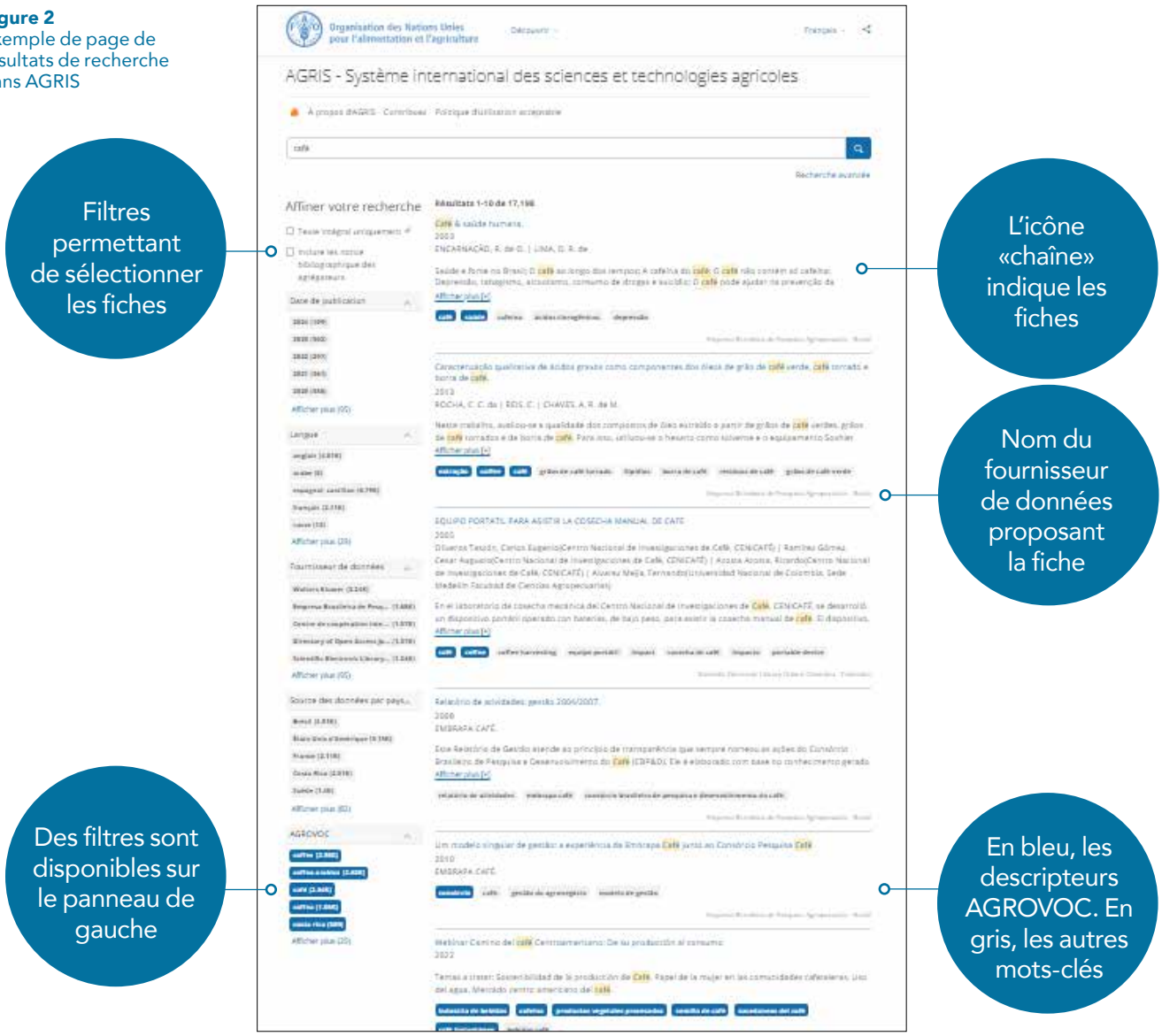

Les résultats initiaux de la recherche s'affichent dans la colonne principale de la page de résultats, comme le montre la figure 2. Il y a dix résultats par page, affichés sous la forme d'un aperçu où figurent des informations succinctes telles que le titre, l'auteur, l'année de publication, le nom du ou des auteurs, les descripteurs AGROVOC, les mots-clés et le nom du fournisseur de données. Il peut également comprendre un résumé et indique si le texte intégral est disponible (ce qui est signalé par l'icône «chaîne» présent dans le titre de la fiche).

Figure 3
Exemple de résultat de recherche individuel dans AGRIS

Il est possible de choisir un résultat individuel en cliquant sur le titre correspondant (lien hypertexte, en bleu) dans la liste de résultats. La figure 3 montre un résultat de recherche et son aperçu, ainsi que d'autres métadonnées.

Plusieurs outils supplémentaires permettent aux utilisateurs de filtrer les contenus pour trouver les résultats les plus pertinents. Ces fonctions peuvent être appliquées directement à partir de la liste de résultats sur le panneau de gauche, ou à partir de la page de chaque fiche, à l'aide de la recherche avancée.

RECHERCHE MULTILINGUE

AGRIS permet également d'effectuer des recherches dans plusieurs langues. L'utilisateur peut effectuer des recherches avec des mots-clés dans plus de 100 langues. La méthode la plus précise pour découvrir ce qui est disponible dans une langue donnée consiste à chercher par mots-clés dans la langue en question. Il faut néanmoins savoir que même si de nombreux résultats figurant dans AGRIS sont indexés en anglais, le document original peut avoir été rédigé dans une autre langue.

Il est recommandé à l'utilisateur d'affiner sa stratégie de recherche pour trouver du contenu pertinent dans AGRIS, par exemple:

1. **Définir un sujet de recherche**, tel que «Utilisation d'additifs nutritionnels dans l'alimentation des abeilles pour augmenter la productivité des ruches».

2. **Définir des termes de recherche en lien avec le sujet de recherche.** Par exemple des mots-clés (Apis mellifera, colonie d'abeilles, additif nutritionnel, alimentation des abeilles, etc.), ou une expression («additifs dans l'alimentation des abeilles»).

3. **Effectuer une recherche simple.** Saisir un mot-clé ou une expression dans la barre de recherche et cliquer sur le bouton tout à droite de la barre de recherche. Une recherche devrait être structurée de façon correcte, claire et explicite, en cohérence avec le sujet de recherche.

4. **Analyser les résultats de la recherche et ajuster la stratégie utilisée selon que de besoin.** La stratégie de recherche est efficace si seuls s'affichent les résultats qui correspondent à la recherche définie par l'utilisateur et qui contiennent les termes spécifiques recherchés.

Pour affiner la recherche, utilisez les descripteurs AGROVOC. Lorsque les résultats de recherche qui s'affichent dans AGRIS comportent des descripteurs AGROVOC, ceux-ci sont cliquables. Choisir un descripteur lance une nouvelle recherche, qui porte uniquement sur ce terme.

Pour effectuer une recherche sur une expression exacte, placez-la entre guillemets. Par exemple, «pigeonpea intercropping in maize - based cropping systems».

Le système AGRIS affiche les documents pertinents *uniquement* si les termes de recherche saisis sont présents dans le contenu du document – c'est-à-dire uniquement s'ils figurent dans les métadonnées bibliographiques (par exemple le titre, le résumé ou les mots-clés). Si l'utilisateur lance une commande de recherche sans avoir renseigné les champs requis, ou si aucun document dans la base de données ne contient le concept de recherche saisi, AGRIS renvoie un message, par exemple «Il n'y a aucun résultat pour votre recherche».

2.2 TRONCATURE ET CARACTÈRES DE REMPLACEMENT

La troncature est une opération qui permet d'étendre la recherche sur un mot à tous les mots qui en sont dérivés. Pour tronquer un mot, il faut conserver son radical et remplacer son suffixe par un caractère de remplacement, par exemple un astérisque (*).

Exemple: Si l'utilisateur veut faire une recherche sur les termes «horticulture» et «horticole», il utilisera le terme tronqué «hortic*».

LA TRONCATURE
est utile lorsque l'utilisateur souhaite trouver les différentes orthographes possibles d'un même mot.

«L'expérience que j'ai acquise en Afrique, où j'ai été amené à travailler sur AGRIS et d'autres activités connexes en collaboration des ministères de l'agriculture et des ministères affiliés, des instituts et organismes de recherche agricole et des universités, m'a montré qu'AGRIS présente un énorme potentiel en tant qu'infrastructure ou réseau donnant accès aux données et informations des pays en développement sur les sciences et techniques agricoles, et contribuant ainsi à la production de connaissances, au renforcement des capacités de recherche et à la prise de décisions éclairées en matière d'alimentation et d'agriculture dans les pays et les régions.»

Justin Chisenga, responsable du renforcement des capacités et chef d'équipe, Organisation des Nations Unies pour l'alimentation et l'agriculture.

2.3
RECHERCHE AVANCÉE

Pour effectuer une recherche avancée, l'utilisateur doit cliquer sur le lien «Recherche avancée» dans la partie droite, sous la barre de recherche. L'utilisateur peut ainsi préciser sa recherche en y appliquant différents filtres (figure 4).

La recherche avancée présente plusieurs avantages, notamment la possibilité d'utiliser des opérateurs booléens (voir section 2.4) dans la fonction «Rechercher dans».

On trouvera dans la section 2.5 une présentation des fonctionnalités des différents filtres.

Pour relancer une recherche avec des termes de recherche différents, ou pour revenir sur la page d'accueil de la base de données, l'utilisateur peut cliquer sur l'icône «Maison» dans le coin supérieur gauche, sous le titre de la page «AGRIS – Système international des sciences et technologies agricoles».

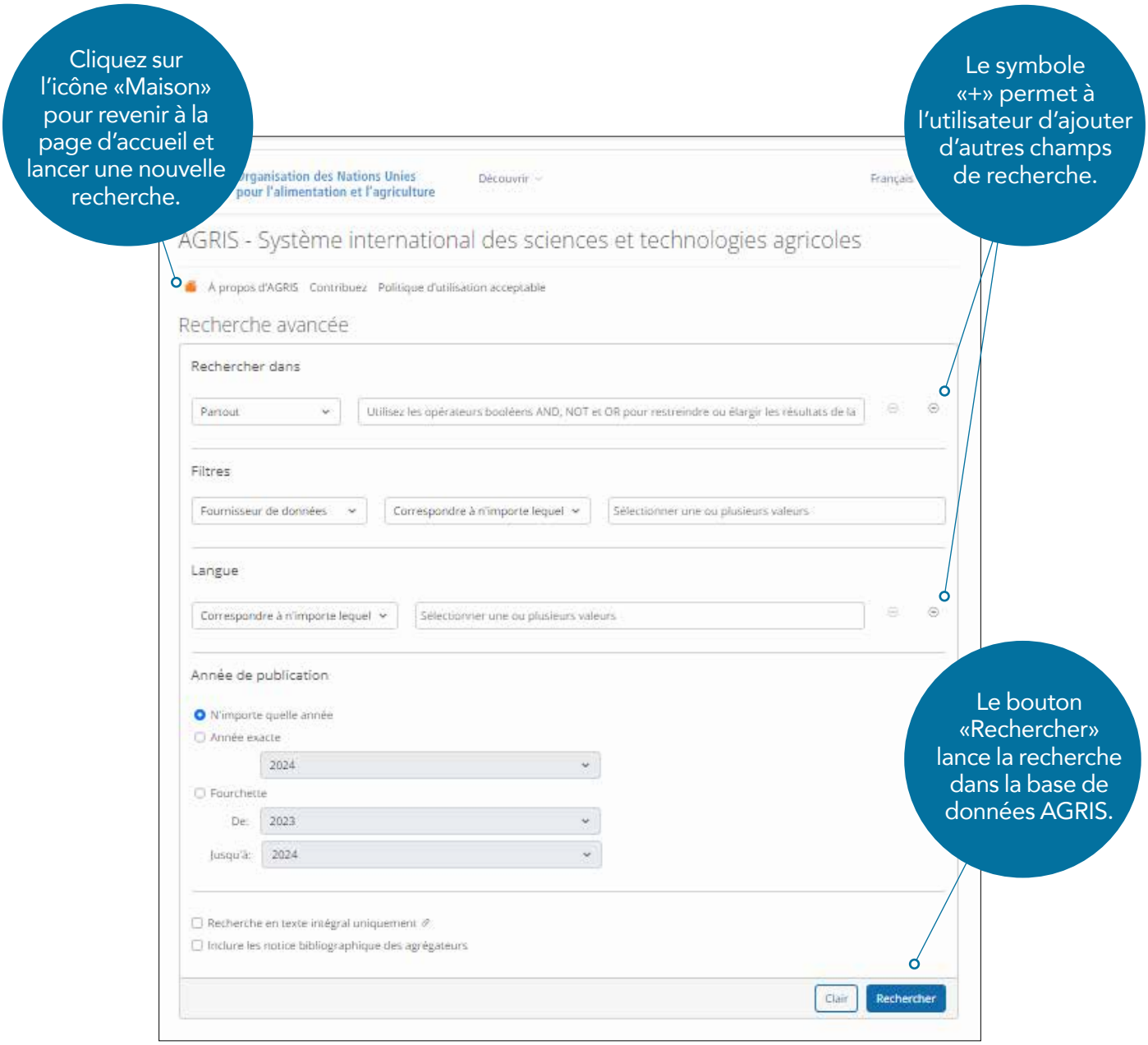

Figure 4
Recherche avancée dans AGRIS

2.4 OPÉRATEURS BOOLÉENS

Une recherche booléenne est une requête qui permet de combiner plusieurs termes et expressions l'aide des opérateurs AND, OR et NOT (les «opérateurs booléens», du nom du mathématicien anglais du XIXe siècle George Boole), de façon à limiter, élargir ou préciser la recherche.

L'opérateur AND est l'opérateur logique associé à l'intersection, qui permet à AGRIS de lier et combiner deux ou plusieurs termes. Cet opérateur réduit le nombre de résultats en comparaison d'une recherche séparée sur les deux termes. AGRIS sélectionne les fiches qui contiennent tous les termes renseignés et exclut ceux qui contiennent seulement l'un ou l'autre terme (figure 5).

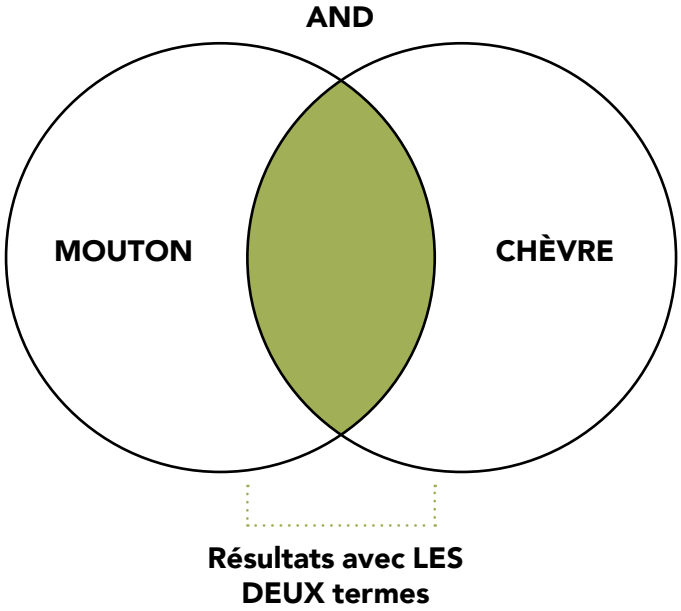

Figure 5
Exemple d'application de l'opérateur booléen AND (ET)

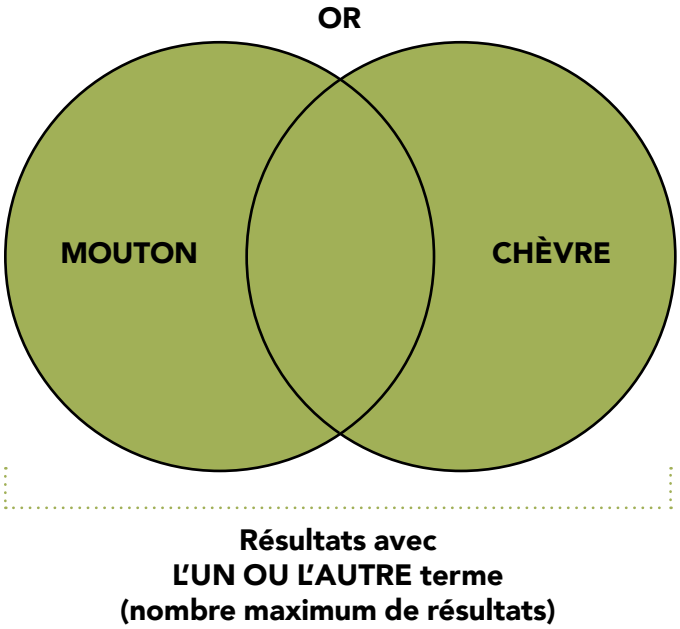

Figure 6
Exemple d'application de l'opérateur booléen OR (OU)

L'opérateur OR est l'opérateur logique associé à l'union de deux ou plusieurs termes. Il élargit la recherche et se révèle très pratique si l'utilisateur veut y inclure plusieurs synonymes. AGRIS renvoie les résultats qui correspondent soit au premier soit au second terme. Contrairement au cas de l'opérateur AND, les deux termes n'ont pas à figurer l'un et l'autre dans une fiche (figure 6).

L'opérateur NOT est un opérateur logique qui réduit le champ de la recherche de telle manière qu'AGRIS ira chercher les résultats qui contiennent le premier terme en excluant ceux qui contiennent le second terme (figure 7).

Les opérateurs booléens ne peuvent être utilisés que dans la recherche avancée d'AGRIS.

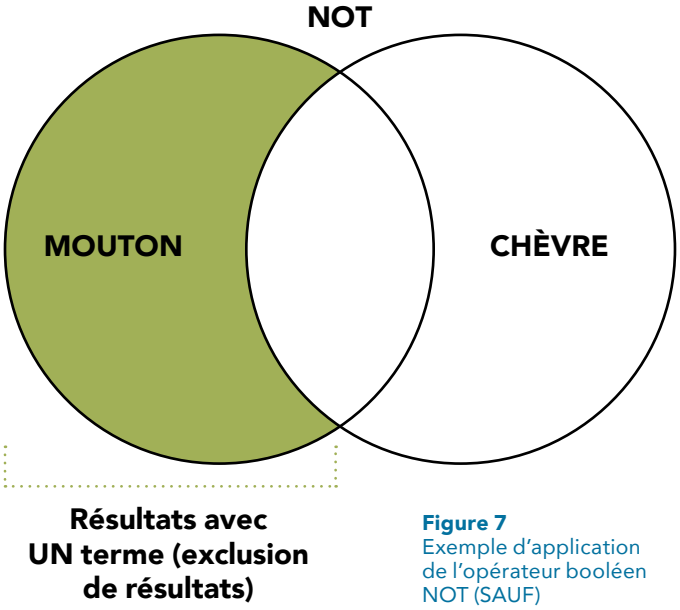

Figure 7
Exemple d'application de l'opérateur booléen NOT (SAUF)

2.5
PARAMÈTRES DE FILTRAGE D'AGRIS

En fonction du sujet qui l'intéresse, l'utilisateur peut gagner du temps en appliquant des filtres spécifiques à sa recherche. Afin de réduire le nombre de résultats, il est recommandé à l'utilisateur d'appliquer des filtres et de personnaliser les paramètres de sa recherche pour trouver exactement les résultats qui l'intéressent. Dans la recherche avancée, l'utilisateur a accès à plusieurs paramètres de filtrage (figure 4).

2.5.1. La fonction «Rechercher dans»

La fonction «Rechercher dans» donne à l'utilisateur la possibilité de mener une recherche large dans les fiches (ou notices) bibliographiques d'AGRIS, qui comprend tous les champs, ou bien de chercher des champs spécifiques, par exemple le titre, l'auteur, le résumé, la revue (au moyen du filtre «Publié dans»), le sujet ou le descripteur (ou mot-clé) AGROVOC. En appliquant les filtres disponibles dans le menu déroulant, l'utilisateur peut orienter la recherche de sorte à trouver des fiches dans lesquelles apparaissent les termes saisis dans les champs sélectionnés (figure 8).

En cliquant sur le symbole «+» à droite du filtre, l'utilisateur peut ajouter d'autres champs de recherche. Chaque champ ajouté est inclus dans la recherche au titre de l'opérateur AND. De la même façon, pour supprimer un champ de recherche, il suffit de cliquer sur le symbole «-» (voir la figure 8).Pour préciser les résultats de recherche, l'utilisateur peut combiner différents filtres.

2.5.2. Filtering by AGRIS data provider

L'utilisateur peut affiner ses résultats de recherche en utilisant des filtres supplémentaires, qui lui permettent de chercher les résultats par fournisseur de données d'AGRIS ou par pays du fournisseur (figure 9). Ces filtres sont conçus à partir de listes normalisées, c'est-à-dire que des termes sont suggérés au fur et à mesure que l'utilisateur saisit son texte.

Les opérateurs de correspondance disponibles dans le menu déroulant donnent à l'utilisateur la possibilité de choisir «Correspondre à n'importe lequel» ou «Aucun». Dans le premier cas, l'utilisateur obtient des résultats qui correspondent à n'importe lequel des filtres sélectionnées, tandis que dans le deuxième, les résultats affichés ne comprennent aucun des filtres sélectionnés. Il peut ainsi maîtriser davantage ses paramètres de recherche.

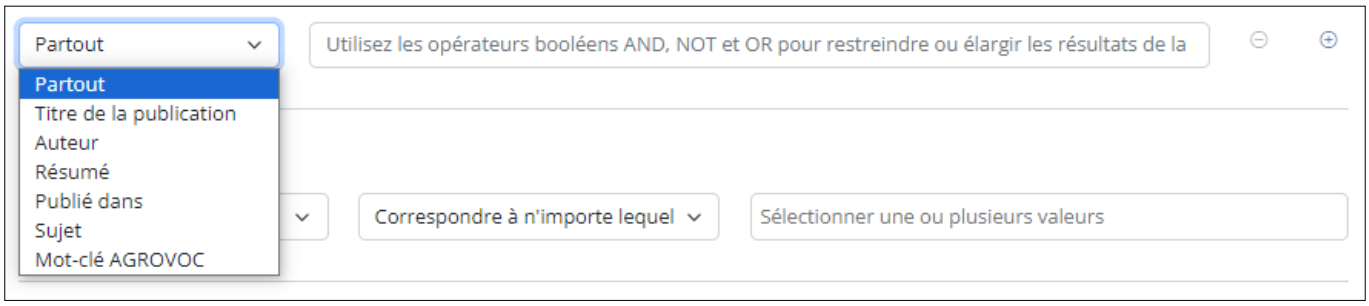

Figure 8
La fonction «Rechercher dans» dans la recherche avancée

Figure 9
Filtrage par fournisseur de données dans la recherche avancée

2.5.3. Filtrage par langue

Pour trouver les documents publiés dans une langue donnée, l'utilisateur peut sélectionner la langue souhaitée grâce au filtre correspondant (figure 10). S'il souhaite élargir la recherche à d'autres langues, il peut cliquer sur le symbole «+» à droite du filtre. En outre, comme indiqué à la section 2.5.2, il est possible d'affiner la recherche au moyen des opérateurs de correspondance. Le menu déroulant permet à l'utilisateur de choisir entre «Correspondre à n'importe lequel», «Aucun» ou «Correspondre à tout».

2.5.4. Filtrage par date de publication

L'utilisateur peut affiner sa recherche en indiquant la date de publication recherchée, qu'il s'agisse de n'importe quelle année, d'une année exacte ou d'une fourchette de dates (figure 11).

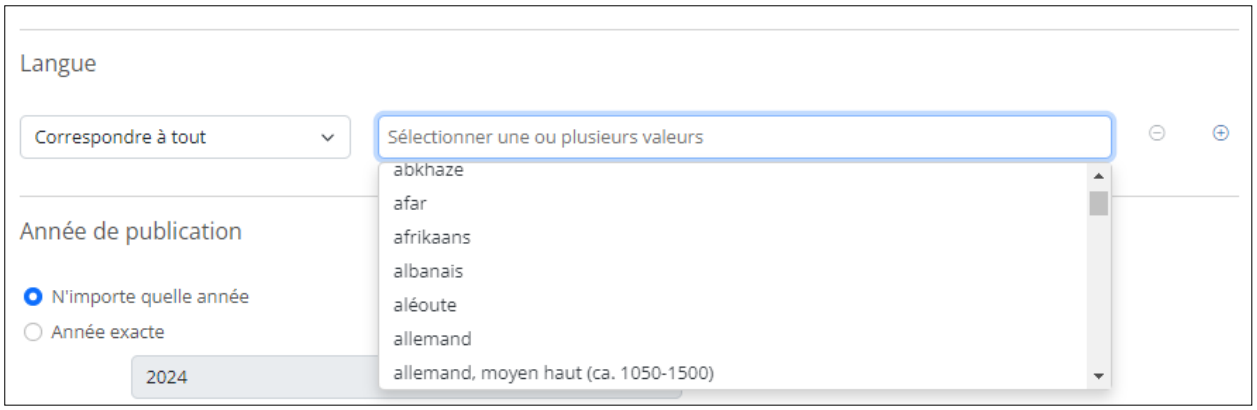

Figure 10
Filtrage par langue dans la recherche avancée

Figure 11
Filtrage par date de publication dans la recherche avancée

2.5.5. Filtrage par texte intégral

L'utilisateur a en outre la possibilité de réduire le nombre de résultats en incluant uniquement les fiches bibliographiques contenant l'intégralité du texte (figure 12). AGRIS donne généralement accès aux adresses web (localisateur uniforme de ressource ou URL) des documents, en particulier ceux publiés après 2010. Sur les 13,7 millions de fiches que contient AGRIS, 2,9 millions environ donnent accès au texte intégral.

2.5.6. Filtrage selon d'autres agrégateurs de contenu

Dans la fonction de recherche avancée d'AGRIS, l'utilisateur peut inclure les fiches bibliographiques provenant de différents agrégateurs de contenu, parmi lesquels AGRICultural OnLine Access (AGRICOLA), le répertoire des revues libres d'accès (DOAJ) et la librairie scientifique électronique en ligne (SciELO) (figure 13).

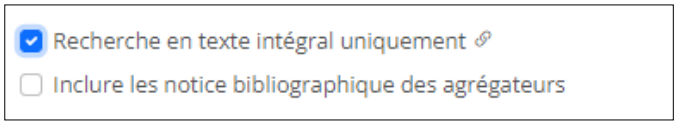

Figure 12
Filtrage par texte intégral dans la recherche avancée

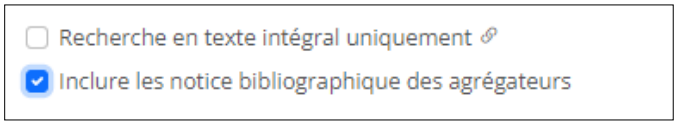

Figure 13
Recherche incluant les fiches (ou notices) provenant d'autres agrégateurs dans la recherche avancée

2.6
UN EXEMPLE DE RÉSULTAT EN DÉTAIL

Chaque résultat individuel AGRIS contient le titre, la date de publication, le nom du ou des auteurs, un résumé, des descripteurs AGROVOC et d'autres mots-clés, des informations bibliographiques supplémentaires et le(s) lien(s) vers l'intégralité du texte, le cas échéant (figure 14).

Note: Les informations bibliographiques indiquent la langue dans laquelle la fiche est indexée par AGRIS, et non la langue dans laquelle le document référencé original est rédigé.

Un résultat montre aussi les descripteurs AGROVOC, le cas échéant. Chaque descripteur AGROVOC est inséré dans un lien hypertexte qui renvoie à une nouvelle liste de résultats de recherche contenant des fiches supplémentaires en lien avec le descripteur en question.

Chaque fiche contient en outre des informations sur le fournisseur ayant communiqué des données à AGRIS. L'un des encadrés sur la droite donne le nom du fournisseur de données sous la forme d'un hyperlien qui renvoie au site web du fournisseur, s'il en a un, et à la collection de ce fournisseur dans AGRIS.

Figure 14
Une fiche bibliographique AGRIS annotée

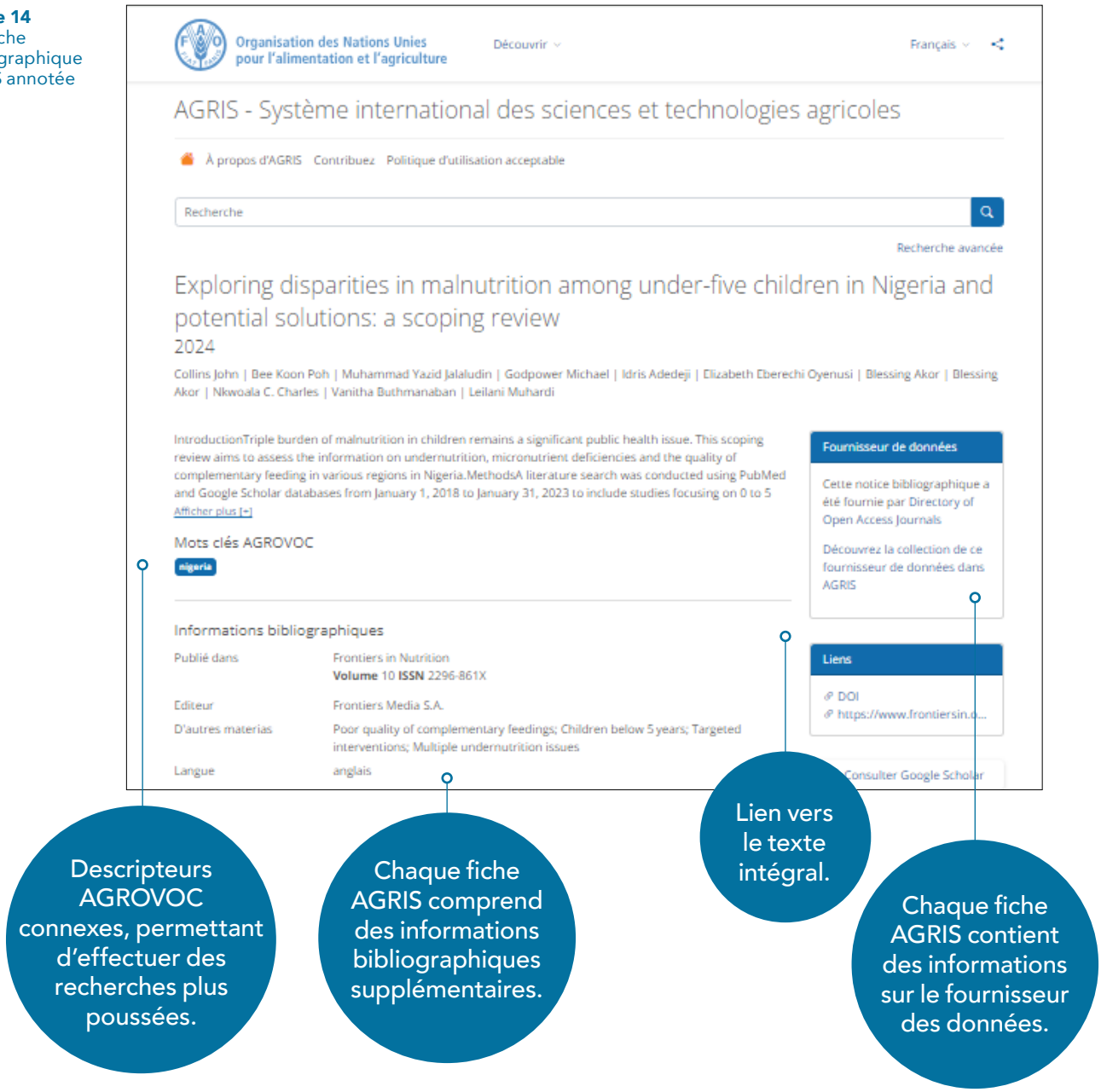

3. RESSOURCES COMPLÉMEN-TAIRES SUR **AGRIS**

Photos: © AdobeStock

Celli, F., Malapela, T., Wegner, K., Subirats-Coll, I., Kokoliou, E. et Keizer, J. 2015. AGRIS: providing access to agricultural research data exploiting open data on the web. *F1000Research*, 4:110. http://eprints.rclis.org/28134

FAO. 2020. Webinaire AGRIS: What is AGRIS Today [vidéo]. Rome (Italie). www.fao. org/agris/webinars/agris-webinar-what- agris-today

FAO. 2021. Introduction to AGRIS – AGRIS Virtual Annual Conference 2021 Session 1 [vidéo]. Rome (Italie). www.fao.org/ agris/ webinars/introduction-agris-agris- virtual-annual-conference-2021-session-1

Malapela, T., Celli, F., Subirats-Coll, I. et Keizer, J. 2014. The role of AGRIS in providing global agricultural information to boost productivity and food security. 16-22 août 2014 Lyon. IFLA WLIC 2014 - Libraries, Citizens, Societies: Confluence for knowledge. http://eprints.rclis.org/28131

CONTACT

Division des partenariats et de la collaboration au sein du système des Nations Unies
AGRIS@fao.org
www.fao.org/agris
agris.fao.org

Organisation des Nations Unies pour l'alimentation et l'agriculture
Rome, Italie

CD1334FR/1/07.24